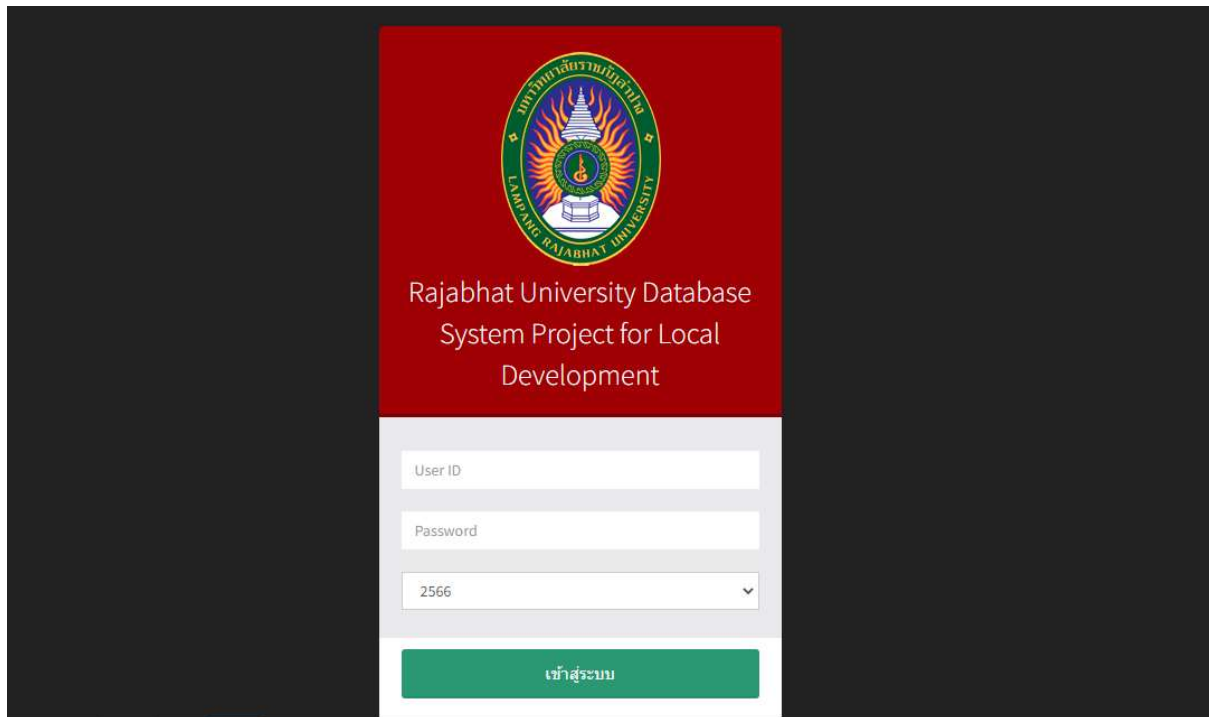


คู่มือการใช้งานระบบจัดทำโครงการยุทธศาสตร์ มหาวิทยาลัยราชภัฏเพื่อการพัฒนาท้องถิ่น
สำหรับผู้จัดทำโครงการนโยบายและแผน มหาวิทยาลัยราชภัฏลำปาง (ปรับปรุง ปี 2566)

1.หน้าแรกเข้าสู่ระบบผ่าน URL: http://www.plan.lpru.ac.th/goverment_plan/login.php



ภาพที่ 1 Login เข้าสู่ระบบ กรอก Username Password เลือกปีงบประมาณ กดปุ่ม “เข้าสู่ระบบ”



ภาพที่ 2 หน้าแรกหลังจากเข้าสู่ระบบ

2.การจัดทำผู้รับผิดชอบโครงการ

ป๊องประมาณ 2566
Hello
act66103001020142
[แก้ไข] [เปลี่ยนรหัสผ่าน]
ออกจากระบบ Online

HOME

- จัดทำแผนโครงการ
- จัดทำผลโครงการ
- สารสนเทศ
- เสร็จสิ้นโครงการ

ชื่อโครงการ: [โครงการพัฒนาคุณภาพชีวิตและยกระดับเศรษฐกิจฐานราก พื้นที่ตำบลสบปราบ อำเภอสบปราบ จังหวัดลำปาง]

ระบบผู้รับผิดชอบโครงการ

ชื่อ-นามสกุล	email	เบอร์โทร	จัดการข้อมูล
วันเฉลิม จันทภูมิ	thong.co@hotmail.com	0855555555	[แก้ไข] [ลบ]
ชื่อ-นามสกุล:	E-Mail:	เบอร์โทร:	
ชื่อ-นามสกุล:	E-Mail:	เบอร์โทร:	
ชื่อ-นามสกุล:	E-Mail:	เบอร์โทร:	

บันทึก ยกเลิก

กรอกรายชื่อ ชื่อ นามสกุล email เบอร์โทร แล้ว กดปุ่ม ยืนยัน

ภาพที่ 3 หน้าจอบันทึกข้อมูลผู้รับผิดชอบโครงการ

HOME

- จัดทำแผนโครงการ
 - จัดทำผู้รับผิดชอบโครงการ
 - ข้อมูลพื้นที่ผู้รับบริการ(รอดำเนินการ)
 - จัดทำแผนโครงการ(รอดำเนินการ)
 - จัดทำแผนตัวชี้วัด(รอดำเนินการ)
- จัดทำผลโครงการ
 - จัดทำผลโครงการ
 - จัดทำผลผลิตโครงการ
 - จัดทำผลสัมฤทธิ์โครงการ
 - จัดทำสรุปผลสำเร็จของโครงการ

การจัดทำแผนโครงการ ระบบจะทำการเปิดในแต่ละเมนูให้ ก็ต่อเมื่อมีการดำเนินการในแต่ละรายการย่อย เช่น ถ้าดำเนินการ จัดทำผู้รับผิดชอบโครงการแล้วเสร็จ เมนูพื้นที่ผู้รับบริการก็จะทำการเปิดระบบให้ทำการบันทึกข้อมูล

ภาพที่ 4 เมนูจัดทำแผน/ผลโครงการ

3.การจัดทำพื้นที่ผู้รับบริการ

เพิ่มพื้นที่ผู้รับบริการ

จังหวัด:
--เลือกจังหวัด--

อำเภอ:
--เลือกอำเภอ--

ตำบล:
--เลือกตำบล--

หมู่บ้าน/ชุมชน:
--เลือกหมู่บ้าน/ชุมชน--

ชื่อผู้รับบริการ:

* ชื่อผู้รับบริการ(กลุ่มประชาชน,กลุ่มวิสาหกิจ,เทศบาล,อบต.องค์กร,โรงเรียน ฯลฯ เป็นต้น)

ประเภทพื้นที่
--เลือกประเภทพื้นที่--

สภาพปัญหาชุมชน/พื้นที่ (Pain Point):

บันทึก

ยกเลิก

ภาพที่ 5 เพิ่มพื้นที่ผู้รับบริการ

หมายเลข 1 Form เลือก จังหวัด อำเภอ ตำบล หมู่บ้าน/ชุมชน ในจังหวัดลำปาง ลำพูน เชียงใหม่ ตามลำดับ
หมายเลข 2 Form กรอกข้อมูลชื่อผู้ให้บริการเช่น ชื่อผู้รับบริการ กลุ่มประชาชน,กลุ่มวิสาหกิจ,เทศบาล,อบต. องค์กร,โรงเรียน ฯลฯ เป็นต้น เลือกประเภทพื้นที่ และ กรอกข้อมูล สภาพปัญหาชุมชนพื้นที่ (Pain Point) กดปุ่ม “บันทึก” ก็จะแสดงผลการบันทึกข้อมูล ดังภาพที่ 6

คู่มือการใช้งานระบบจัดทำโครงการยุทธศาสตร์ มหาวิทยาลัยราชภัฏเพื่อการพัฒนาท้องถิ่น สำหรับผู้จัดทำโครงการ กองนโยบายและแผน มหาวิทยาลัยราชภัฏลำปาง (ปรับปรุง ปี 2566)

3

ชื่อโครงการ:โครงการพัฒนาคุณภาพชีวิตและยกระดับเศรษฐกิจฐานราก พื้นที่ตำบลสบปราบ อำเภอสบปราบ จังหวัดลำปาง

ข้อมูลพื้นที่ผู้รับบริการ

10 records per page

Search:

No	ชื่อผู้รับบริการ*	หมู่บ้าน/ชุมชน	ตำบล	อำเภอ	จังหวัด	แก้ไข ลบ
1	ม.ราชภัฏลำปาง	ชุมชนหนองหัวหงอก	ชมพู	เมืองลำปาง	ลำปาง	[แก้ไข] [ลบ]
No	ชื่อผู้รับบริการ*	หมู่บ้าน/ชุมชน	ตำบล	อำเภอ	จังหวัด	แก้ไข ลบ

Showing 1 to 1 of 1 entries

* ชื่อผู้รับบริการ(ชุมชน,วิสาหกิจ,เทศบาล,อบต.,องค์กร,โรงเรียน ฯลฯ)

1 2

ภาพที่ 6 ข้อมูลพื้นที่ผู้รับบริการ

หมายเลข 1 คลิกที่ “แก้ไข” หากต้องการแก้ไขข้อมูล

หมายเลข 2 คลิกที่ ปุ่ม ลบ หากต้องการลบข้อมูล

4.การจัดทำแผนโครงการ

แนบไฟล์เอกสารขออนุมัติโครงการ

1

เลือกไฟล์ | ไม่ได้เลือกไฟล์ใด
(ไม่เกิน 10.M) (นามสกุล.pdf, docx, xls, doc, xls, ppt, vsd, png, bmp, jpg, gif)

รายนายละเอียดกิจกรรม

ชื่อกิจกรรมย่อย	ประเภทกิจกรรม	เป้าหมายกิจกรรม	หน่วยนับเป้าหมายกิจกรรม	ระยะเวลาเริ่มต้น-สิ้นสุด	งบประมาณ	แผนเบิกจ่ายงบประมาณ				จัดการข้อมูล
						ไตรมาส 1	ไตรมาส 2	ไตรมาส 3	ไตรมาส 4	
กิจกรรมมี	กลางทาง	200	ครัว	17 มี.ย. 64-29 ม.ค. 66	30,000	20,000	10,000			[แก้ไข] [ลบ]
ชื่อกิจกรรมย่อย	ประเภทกิจกรรม	เป้าหมายกิจกรรม	หน่วยนับเป้าหมายกิจกรรม	ระยะเวลาเริ่มต้น-สิ้นสุด	งบประมาณ	แผนเบิกจ่ายงบประมาณ				
						ไตรมาส 1	ไตรมาส 2	ไตรมาส 3		
	เลือก									
			*เช่น ครัวเรือน,ครัว,โครงการ ฯลฯ เป็นต้น							
	เลือก									
			*เช่น ครัวเรือน,ครัว,โครงการ ฯลฯ เป็นต้น							

2

3

บันทึก ยกเลิก

ภาพที่ 7 Form จัดทำแผนโครงการ

หมายเลข 1 แนบไฟล์เอกสารขออนุมัติโครงการ

หมายเลข 2 Form บันทึกข้อมูลกิจกรรมย่อย

หมายเลข 3 คลิกที่ แก้ไข หากต้องการแก้ไขหรือ คลิกที่ ปุ่ม ลบ หากต้องการลบข้อมูล

5. ระบุตัวชี้วัดความสำเร็จและค่าเป้าหมายของโครงการ

ระบุตัวชี้วัดความสำเร็จและค่าเป้าหมายของโครงการ				
ผลผลิตโครงการ				
ผลผลิต	ประเภท	ค่าเป้าหมาย	หน่วยนับ ค่าเป้าหมาย	จัดการข้อมูล
ผลผลิตที่ 1	เชิงปริมาณ	1	ครั้ง	[แก้ไข] [ลบ]
ชื่อผลผลิต	ประเภท	ค่าเป้าหมาย	หน่วยนับ ค่าเป้าหมาย	
<input type="text"/>	--เลือก--	<input type="text"/>	<input type="text"/>	
<input type="text"/>	--เลือก--	<input type="text"/>	<input type="text"/>	
<input type="text"/>	--เลือก--	<input type="text"/>	<input type="text"/>	
1				
ผลลัพธ์โครงการ				
ผลลัพธ์	ประเภท	ค่าเป้าหมาย	หน่วยนับ ค่าเป้าหมาย	จัดการข้อมูล
ผลลัพธ์โครงการ1	เชิงคุณภาพ	1	ครั้ง	[แก้ไข] [ลบ]
ชื่อผลลัพธ์	ประเภท	ค่าเป้าหมาย	หน่วยนับ ค่าเป้าหมาย	
<input type="text"/>	--เลือก--	<input type="text"/>	<input type="text"/>	
<input type="text"/>	--เลือก--	<input type="text"/>	<input type="text"/>	
<input type="text"/>	--เลือก--	<input type="text"/>	<input type="text"/>	
2				
<input type="button" value="ยืนยัน"/> <input type="button" value="ยกเลิก"/>				

ภาพที่ 8 Form จัดทำผลผลิต/ผลลัพธ์โครงการ

หมายเลข 1 จัดทำผลผลิตโครงการ กรอก ชื่อผลผลิตโครงการ ประเภท ค่าเป้าหมาย หน่วยนับค่าเป้าหมาย
 หมายเลข 2 จัดทำผลลัพธ์โครงการ กรอก ชื่อผลลัพธ์โครงการ ประเภท ค่าเป้าหมาย หน่วยนับค่าเป้าหมาย
 หมายเลข 3 คลิกที่ แก้ไข หากต้องการแก้ไขหรือ คลิกที่ ปุ่ม ลบ หากต้องการลบข้อมูล

6. จัดทำผลดำเนินงานกิจกรรม/วิธีดำเนินการ

งบประมาณโครงการ: 300,000.00 บาท

ผลการเบิกจ่าย 7,000.00 บาท

ผลดำเนินงานกิจกรรม/วิธีดำเนินการ

ชื่อกิจกรรม	ลักษณะกิจกรรม	ระยะเวลาดำเนินการ เริ่มต้น-สิ้นสุด	ตัวชี้วัดความสำเร็จ /เป้าหมาย	พื้นที่ดำเนินการ	รูปภาพกิจกรรม	จัดทำผล โครงการ
(1)กิจกรรมส่งเสริมอาชีพ	ต้นทาง	01 ก.พ. 66-28 ก.พ. 66	100 คน	- กลุ่มวิสาหกิจชุมชน		
(2)กิจกรรมยกระดับผลผลิตภัณฑ์	กลางทาง	01 ก.พ. 66-28 ก.พ. 66	100 คน			
(3)กิจกรรมยกระดับผลผลิตภัณฑ์ครั้งที่ 2	ปลายทาง	01 ก.พ. 66-31 มี.ค. 65	100 คน			

ภาพที่ 9 Form จัดทำผลดำเนินงานกิจกรรม/วิธีการดำเนินการ

1

2

3

หมายเลข 1 เลือกพื้นที่ดำเนินกิจกรรมย่อย จะแสดง Form ดังภาพที่ 10

หมายเลข 2 เพิ่มรูปภาพกิจกรรม จะแสดง Form ดังภาพที่ 13

หมายเลข 3 จัดทำผลโครงการ จะแสดง Form ดังภาพที่ 14

เลือกพื้นที่ดำเนินกิจกรรม
ชื่อกิจกรรม: กิจกรรมยกระดับผลผลิตภัณฑ์

☐ กลุ่มวิสาหกิจชุมชน บ./ชุมชน:บ้านทุ่งรวงทอง ต.สบปราบ อ.สบปราบ จ.ลำปาง

ภาพที่ 10 เลือกพื้นที่ดำเนินกิจกรรม

เลือกพื้นที่ดำเนินกิจกรรม
ชื่อกิจกรรม: กิจกรรมยกระดับผลผลิตภัณฑ์

☒ กลุ่มวิสาหกิจชุมชน บ./ชุมชน:บ้านทุ่งรวงทอง ต.สบปราบ อ.สบปราบ จ.ลำปาง

หมายเลข 1 Checkbox เลือกพื้นที่ดำเนินโครงการ จากนั้นคลิกที่ปุ่มยืนยัน

หมายเลข 2 แสดงผลการเลือกพื้นที่ดำเนินโครงการ

หมายเลข 3 คลิกที่ปุ่ม ลบ หากต้องการลบพื้นที่ดำเนินโครงการ

ภาพที่ 11 แสดงผลการเลือกพื้นที่ดำเนินโครงการ

จัดการภาพ / กลับหน้าแรก

ภาพกิจกรรมในกิจกรรมนี้

จัดการรูปภาพ

2

เพิ่มภาพ

ภาพ:	เลือกไฟล์	ไม่ได้เลือกไฟล์ใด
ภาพ:	เลือกไฟล์	ไม่ได้เลือกไฟล์ใด
ภาพ:	เลือกไฟล์	ไม่ได้เลือกไฟล์ใด
ภาพ:	เลือกไฟล์	ไม่ได้เลือกไฟล์ใด
ภาพ:	เลือกไฟล์	ไม่ได้เลือกไฟล์ใด
ภาพ:	เลือกไฟล์	ไม่ได้เลือกไฟล์ใด

เพิ่มรูปภาพ

ภาพที่ 13 Form เพิ่มภาพกิจกรรม

หมายเลข 1 Form เพิ่มข้อมูลรูปภาพ เลือกรูปภาพ จากนั้นคลิกที่ปุ่ม “เพิ่มรูปภาพ”

หมายเลข 2 คลิก icon เพื่อต้องการลบรูปภาพ

ผลดำเนินงานกิจกรรม/วิธีดำเนินการ

ชื่อกิจกรรม:	(ต้นทาง)กิจกรรมส่งเสริมอาชีพ	
ว/ด/ป ที่ดำเนินการ: เริ่มต้น-สิ้นสุด	2023-02-01	2023-02-28
ผลการดำเนินงาน:	70 คน	
สรุปรายละเอียดการดำเนินงาน:	ได้รับความร่วมมือจากชุมชนในพื้นที่ * สถานที่ เวลา ผู้เข้าร่วมดำเนินการ ฯลฯ	
ผลการเบิกจ่าย:	7000	

แก้ไข

ภาพที่ 14 Form เพิ่มผลการดำเนินงานกิจกรรม/วิธีการดำเนินงาน

7.จัดทำผลผลิตโครงการ

จัดทำผลผลิตโครงการ			
ลำดับ	ชื่อตัวชี้วัด	ประเภทตัวชี้วัด	จัดทำผลผลิตโครงการ
1	ผลผลิตที่ 1	เชิงปริมาณ	
2	ผลผลิตที่ 2	เชิงปริมาณ	
3	ผู้เข้าร่วมโครงการ	เชิงปริมาณ	

ภาพที่ 15 Form จัดทำผลผลิตโครงการ

หมายเลข 1 จะแสดง Form ทำผลผลิตโครงการ จะแสดง ภาพที่ 16

เพิ่มผลผลิตโครงการ/ไตรมาส				
หน้าแรก				
ตัวชี้วัด:	ผลผลิตที่ 1			
ประเภทตัวชี้วัด:	เชิงปริมาณ			
ค่าเป้าหมาย:	1 (ครั้ง)			
ณ สิ้นไตรมาส:	---เลือกไตรมาส---			
ผลสำเร็จ:	<input type="text"/>			
	(ครั้ง)			
ชื่อเอกสาร/ข้อมูลอ้างอิง:	<input type="text"/>			
แนบชื่อเอกสาร/ข้อมูลอ้างอิง:	เลือกไฟล์ ไม่ได้เลือกไฟล์ใด			
	<input type="button" value="ยืนยัน"/>			
ณ สิ้นไตรมาส	ผลสำเร็จ	ชื่อเอกสาร/ข้อมูลอ้างอิง	เอกสาร/ข้อมูลอ้างอิง (เพิ่มเติม)	แก้ไข
ไตรมาส 1	1 ครั้ง	เอกสารการดำเนินงาน		แก้ไข

ภาพที่ 16 Form เพิ่มผลผลิตโครงการ/ไตรมาส


หมายเลข 1 เพิ่มเอกสารและข้อมูลอ้างอิง จะแสดงดังภาพที่ 17

หมายเลข 2 แก้ไข และลบ ข้อมูลผลผลิตโครงการและไตรมาส

[หน้าแรก](#)

เอกสาร/ข้อมูลอ้างอิงเพิ่มเติม

ตัวชี้วัด: ผลผลิตที่ 1 ณ ไตรมาสที่ 1

ลำดับ	เอกสาร/ข้อมูลอ้างอิง	แก้ไข	ลบ
1	เอกสารประกอบการประชุม	แก้ไข	

เอกสาร/ข้อมูลอ้างอิง

เอกสาร/ข้อมูลอ้างอิง:


ไฟล์/รูปภาพ:

ภาพที่ 17 Form เพิ่มเอกสารข้อมูลอ้างอิงเพิ่มเติม

8. จัดทำผลลัพธ์โครงการ

จัดทำผลลัพธ์โครงการ

ลำดับ	ชื่อตัวชี้วัด	ประเภทตัวชี้วัด	จัดทำ ผลลัพธ์ โครงการ
1	ผลลัพธ์โครงการ1	เชิงคุณภาพ	1 



ภาพที่ 18 Form จัดทำผลลัพธ์โครงการ



หมายเลข 1 จะแสดง Form จัดทำผลลัพธ์โครงการ จะแสดง ภาพที่ 19

เพิ่มผลลัพธ์โครงการ/ไตรมาส

[หน้าแรก](#)

ตัวชี้วัด:	ผลลัพธ์โครงการ1		
ประเภทตัวชี้วัด:	เชิงคุณภาพ		
ค่าเป้าหมาย:	1 (ครั้ง)		
ณ สิ้นไตรมาส:	---เลือกไตรมาส---		
ผลสำเร็จ:	<input type="text"/> (ครั้ง)		
ชื่อเอกสาร/ข้อมูลอ้างอิง:	<input type="text"/>		
แนบชื่อเอกสาร/ข้อมูลอ้างอิง:	<input type="button" value="เลือกไฟล์"/> <input type="button" value="ไม่ได้เลือกไฟล์ใด"/>		
<input type="button" value="ยืนยัน"/>			

ณ สิ้นไตรมาส	ผลสำเร็จ	ชื่อเอกสาร/ข้อมูลอ้างอิง	เอกสาร/ข้อมูล อ้างอิง (เพิ่มเติม)	แก้ไข	ลบ
ไตรมาส 1	2	เอกสาร แผน 5 ปี	1 	แก้ไข	

ภาพที่ 19 Form เพิ่มผลผลิตโครงการ/ไตรมาส

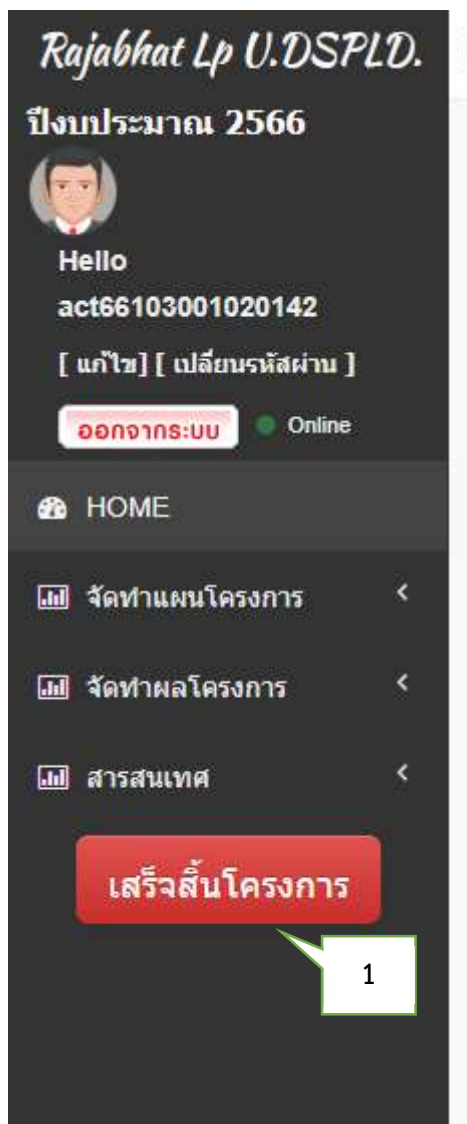
หมายเลข 1 เพิ่มเอกสารและข้อมูลอ้างอิง จะแสดงดังภาพที่ 17
 หมายเลข 2 แก้ไข และลบ ข้อมูลผลผลิตโครงการและไตรมาส

ภาพที่ 20 Form เพิ่มเอกสารข้อมูลอ้างอิงเพิ่มเติม

9.สรุปผลการดำเนินงานโครงการ

ภาพที่ 21 Form สรุปผลการดำเนินงานโครงการ

10.การเสร็จสิ้นโครงการ



หมายเลข 1 คลิกที่ปุ่ม “เสร็จสิ้นโครงการ”

หมายเลข 2 แสดง Popup ขึ้นมา หากยังดำเนินการไม่เสร็จต้องกลับไปทำแผน/ผลให้เสร็จทุกรายการ

หมายเลข 3 แสดง Popup ขึ้นมา หากยังดำเนินการเสร็จทุกรายการ ผลการปิดโครงการจะแสดงดังภาพที่ 22

www.plan.lpru.ac.th บอกว่า

คุณยังจัดทำข้อมูลไม่เสร็จ! กรุณาทำให้ครบ!

ตกลง

2

www.plan.lpru.ac.th บอกว่า

คุณได้ยืนยันเสร็จสิ้นโครงการเรียบร้อยแล้ว!

ตกลง

3

งบประมาณโครงการ: 300,000.00 บาท

ผลการเบิกจ่าย 7,000.00 บาท

ผลดำเนินงานกิจกรรม/วิธีดำเนินการ

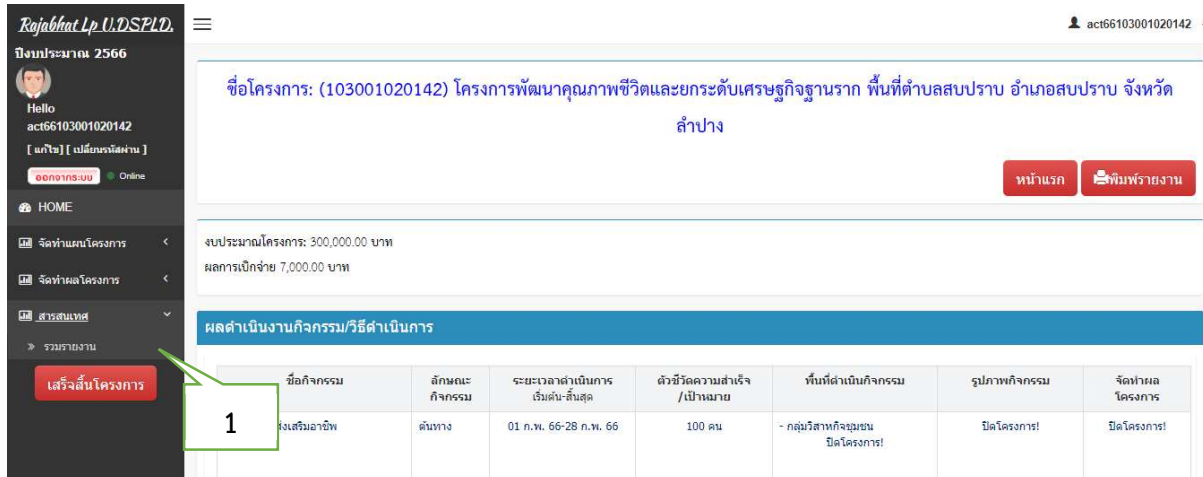
ชื่อกิจกรรม	ลักษณะกิจกรรม	ระยะเวลาดำเนินการ เริ่มต้น-สิ้นสุด	ตัวชี้วัดความสำเร็จ /เป้าหมาย	พื้นที่ดำเนินกิจกรรม	รูปภาพกิจกรรม	จัดทำผลโครงการ
(1)กิจกรรมส่งเสริมอาชีพ	ต้นทาง	01 ก.พ. 66-28 ก.พ. 66	100 คน	- กลุ่มวิสาหกิจชุมชน ปิดโครงการ!	ปิดโครงการ!	ปิดโครงการ!
(2)กิจกรรมยกระดับผลผลิตเกษตรกร	กลางทาง	01 ก.พ. 66-28 ก.พ. 66	100 คน	- กลุ่มวิสาหกิจชุมชน ปิดโครงการ!	ปิดโครงการ!	ปิดโครงการ!
(3)กิจกรรมยกระดับผลผลิตเกษตรกรครั้งที่ 2	ปลายทาง	01 ก.พ. 66-31 มี.ค. 66	100 คน	ปิดโครงการ!	ปิดโครงการ!	ปิดโครงการ!

1

ภาพที่ 22 แสดงข้อมูลการปิดโครงการ

หมายเลข 1 แสดงการปิดโครงการ **ปิดการจัดการเมนูทั้งหมด**

11.การพิมพ์รายงาน



ชื่อโครงการ: (103001020142) โครงการพัฒนาคุณภาพชีวิตและยกระดับเศรษฐกิจฐานราก พื้นที่ตำบลสบปราบ อำเภอสบปราบ จังหวัดลำปาง

งบประมาณโครงการ: 300,000.00 บาท
ผลการเบิกจ่าย: 7,000.00 บาท

ผลดำเนินงานกิจกรรม/วิธีดำเนินการ

ชื่อกิจกรรม	ลักษณะกิจกรรม	ระยะเวลาดำเนินการ เริ่มต้น-สิ้นสุด	ตัวชี้วัดความสำเร็จ /เป้าหมาย	พื้นที่ดำเนินกิจกรรม	รูปภาพกิจกรรม	จัดทำผลโครงการ
ส่งเสริมอาชีพ	คันทาง	01 ก.พ. 66-28 ก.พ. 66	100 คน	- กลุ่มวิสาหกิจชุมชน ปิดโครงการ!	ปิดโครงการ!	ปิดโครงการ!

ภาพที่ 23 เมนูสารสนเทศเพื่อพิมพ์รายงาน

หมายเลข 1 คลิกที่เมนูสารสนเทศ เลือก “รวมรายงาน” ก็จะแสดงรายงานดังภาพที่ 24

ตัวอย่างรายงาน

รายงานผลการดำเนินงานโครงการยุทธศาสตร์มหาวิทยาลัยราชภัฏเพื่อการพัฒนาท้องถิ่น มหาวิทยาลัยราชภัฏลำปาง ปีงบประมาณ 2566

ชื่อโครงการ: โครงการพัฒนาคุณภาพชีวิตและยกระดับเศรษฐกิจฐานราก พื้นที่ตำบลสบปราบ อำเภอสบปราบ จังหวัดลำปาง

ผู้รับผิดชอบโครงการ:

1.อ.มานิตย์ ทดสอบ

งบประมาณโครงการ: 300,000.00 บาท

ผลการเบิกจ่าย: 7,000.00 บาท ร้อยละการเบิกจ่าย: 2.33

ผลการดำเนินงานกิจกรรม

1.กิจกรรมส่งเสริมอาชีพ

ลักษณะกิจกรรม:	ต้นทาง				
เริ่มต้น-สิ้นสุด:	01 ก.พ. 66-28 ก.พ. 66				
เป้าหมาย:	100.00 คน				
ผลการดำเนินงาน:	70.00 คน				
ผลการใช้จ่าย:	7,000.00 บาท				
ความสำเร็จตามเป้าหมาย:	70.00 %				
สรุปรายละเอียดการดำเนินงาน:	ได้รับความร่วมมือจากชุมชนในพื้นที่พื้นที่ดำเนินกิจกรรม:				
ชื่อผู้รับบริการ	หมู่บ้าน/ชุมชน	ตำบล	อำเภอ	จังหวัด	สภาพปัญหาชุมชน/พื้นที่ (Pain Point)
กลุ่มวิสาหกิจชุมชน	บ้านทุ่งรวงทอง	สบปราบ	สบปราบ	ลำปาง	ปัญหาในชุมชน บ้านทุ่งรวงทอง
					

2.กิจกรรมยกระดับผลิตภัณฑ์

ลักษณะกิจกรรม:	กลางทาง				
เริ่มต้น-สิ้นสุด:	01 ก.พ. 66-28 ก.พ. 66				
เป้าหมาย:	100.00 คน				
ผลการดำเนินงาน:	0.00 คน				
ผลการใช้จ่าย:	0.00 บาท				
ความสำเร็จตามเป้าหมาย:	0.00 %				
สรุปรายละเอียดการดำเนินงาน:	-				
พื้นที่ดำเนินกิจกรรม:					
ชื่อผู้รับบริการ	หมู่บ้าน/ชุมชน	ตำบล	อำเภอ	จังหวัด	สภาพปัญหาชุมชน/พื้นที่ (Pain Point)
กลุ่มวิสาหกิจชุมชน	บ้านทุ่งรวงทอง	สบปราบ	สบปราบ	ลำปาง	ปัญหาในชุมชน บ้านทุ่งรวงทอง
ไม่มีภาพในกิจกรรมนี้!					

3.กิจกรรมยกระดับผลิตภัณฑ์ครั้งที่ 2

ลักษณะกิจกรรม:	ปลายทาง				
เริ่มต้น-สิ้นสุด:	01 ก.พ. 66-31 มี.ค. 65				
เป้าหมาย:	100.00 คน				

ผลการดำเนินงาน:	0.00 คน
ผลการใช้จ่าย:	0.00 บาท
ความสำเร็จตามเป้าหมาย:	0.00 %
สรุปรายละเอียดการดำเนินงาน:	-
พื้นที่ดำเนินกิจกรรม:	

ชื่อผู้รับบริการ	หมู่บ้าน/ชุมชน	ตำบล	อำเภอ	จังหวัด	สภาพปัญหาชุมชน/พื้นที่ (Pain Point)
ไม่ได้กำหนดพื้นที่ผู้รับบริการ! ไม่มีภาพในกิจกรรมนี้!					

ผลผลิตโครงการ

1.ผลผลิตที่ 1

ประเภทตัวชี้วัด: เชิงปริมาณ		
ค่าเป้าหมาย: 1 ครั้ง		
ผลสำเร็จ		
ณ สิ้นไตรมาส	ผลสำเร็จ	ชื่อเอกสาร/ข้อมูลอ้างอิง
ไตรมาส 1	1 ครั้ง	1.เอกสารการดำเนินงาน 2.เอกสารประกอบการประชุม

2.ผลผลิตที่ 2

ประเภทตัวชี้วัด:	เชิงปริมาณ	
ค่าเป้าหมาย:	1 ครั้ง	
ผลสำเร็จ		
ณ สิ้นไตรมาส	ผลสำเร็จ	ชื่อเอกสาร/ข้อมูลอ้างอิง

3.ผู้เข้าร่วมโครงการ

ประเภทตัวชี้วัด:	เชิงปริมาณ	
ค่าเป้าหมาย:	200 คน	
ผลสำเร็จ		
ณ สิ้นไตรมาส	ผลสำเร็จ	ชื่อเอกสาร/ข้อมูลอ้างอิง
ไตรมาส 1	50 คน	1.รายงานผลการอบรม...

ผลสำเร็จของผลลัพธ์โครงการ

1.ผลลัพธ์ตัวชี้วัด 1

ประเภทตัวชี้วัด: เชิงปริมาณ		
ค่าเป้าหมาย: 1 ครั้ง		
ผลสำเร็จ		
ณ สิ้นไตรมาส	ผลสำเร็จ	ชื่อเอกสาร/ข้อมูลอ้างอิง
ไตรมาส 1	2 ครั้ง	1.ทดสอบรายการหลักฐาน

2.ผลลัพธ์ตัวชี้วัด 2

ประเภทตัวชี้วัด: เชิงปริมาณ		
ค่าเป้าหมาย: 1 ครั้ง		
ผลสำเร็จ		
ณ สิ้นไตรมาส	ผลสำเร็จ	ชื่อเอกสาร/ข้อมูลอ้างอิง

3.จำนวนครัวเรือนที่พ้นขีดความยากจน

ประเภทตัวชี้วัด: เชิงคุณภาพ		
ค่าเป้าหมาย: 50 ครัวเรือน		
ผลสำเร็จ		
ณ สิ้นไตรมาส	ผลสำเร็จ	ชื่อเอกสาร/ข้อมูลอ้างอิง

สรุปผลการบรรลุวัตถุประสงค์ของโครงการ

ผลกระทบที่เกิดขึ้นในพื้นที่ (Impact)

1.ผลกระทบที่เกิดขึ้นในพื้นที่ (Impact) 2.ผลกระทบที่เกิดขึ้นในพื้นที่ (Impact)

การ Keep Contact ในพื้นที่

1.การ Keep Contact ในพื้นที่ 2.การ Keep Contact ในพื้นที่

Key Success Factors

1. Key Success Factors 2. Key Success Factors

ปัญหา อุปสรรค ข้อเสนอแนะ

1.ปัญหา อุปสรรค ข้อเสนอแนะ 2.ปัญหา อุปสรรค ข้อเสนอแนะ 3.ปัญหา อุปสรรค ข้อเสนอแนะ

Update:00 00 43 00:00:00

<p>โปรดทราบและพิจารณา</p> <p>ลงชื่อ.....</p> <p>(.....)</p> <p>หัวหน้าโครงการ</p>	<p>ทราบ/โปรดพิจารณา</p> <p>ลงชื่อ.....</p> <p>(.....)</p> <p>หัวหน้าหน่วยงาน</p>
---	--

<p>ทราบ/โปรดพิจารณาเห็นชอบ</p> <p>ลงชื่อ.....</p> <p>(.....)</p> <p>ผู้อำนวยการกองนโยบายและแผน/ผู้ได้รับมอบหมาย</p>	<p>ทราบ/เห็นชอบ</p> <p>ลงชื่อ.....</p> <p>(.....)</p> <p>อธิการบดี/รองอธิการบดีที่ได้รับมอบหมาย</p>
---	---

ภาพที่ 24 แสดงข้อมูลรายงานโครงการ